

UNIR
INSTITUTO DE TECNOLOGÍA READIC

¡Síguenos!



PORTAL ESTUDIANTIL

INTRO

<https://www.unir.edu.ve/>

¿Cómo acceder a nuestro
Portal Estudiantil?

(Opción 1) — Ingresando directamente a la URL:

<https://portalestudiantil.unir.edu.ve/>

(Opción 2) — Ingresando desde el sitio web principal de UNIR y clicar el acceso directo localizado en la parte inferior de la página:

<https://www.unir.edu.ve/>

Servicios en Línea



**Inscripción
Nuevo Ingreso**

Mas información



**Inscripción Estudiantes
Regulares**

Acceder



**Portal
Estudiantil**

Ingresar

Portal Estudiantil — Página Principal



Inicio

Registro

Si necesitas ayuda referente al Portal Estudiantil

Si es tu primera vez usando el Portal y no te has registrado puedes hacerlo aquí

¿Necesitas ayuda? Contáctanos 

SERVICIO ESTUDIANTIL

En este sitio web podrás beneficiarte de funciones como:

Pagos de inscripción y cuotas.
Consulta de notas por periodo.
Consulta de pagos realizados.
Consulta de horarios por periodo.

Y más...!

Información importante
¡Léela!

PROCESO DE INSCRIPCIÓN (RESIDENTES EN VENEZUELA)

Nuevo ingreso regular, se inscriben a través del correo **inscribir.nuevos.regulares@unir.edu.ve**

Reincorporación, se inscriben a través del correo **inscribir.reincorporacion@unir.edu.ve**

Alumnos regulares del 6to semestre, se inscriben a través del correo **control.estudios@unir.edu.ve**

Si no estás registrado clic [aquí](#)

[¿Olvido su contraseña?](#)

ACEPTAR

CANCELAR

Si ya estás registrado en el Portal, puedes ingresar a tu cuenta desde aquí

Portal Estudiantil — Registro 1/2

[Inicio](#)[Registro](#)

Aquí puedes crear tu cuenta en el Portal Estudiantil
Primero ingresa tu número de identificación
Sin puntos, sin espacios, sin caracteres especiales

[¿Necesitas ayuda? Contáctanos](#) 

REGISTRAR

ACEPTAR

CANCELAR



Luego presionas el botón aceptar para continuar

Portal Estudiantil — Registro 2/2



Inicio


Registro


[¿Necesitas ayuda? Contáctanos](#) 


Ahora debes elegir un nombre de usuario para tu cuenta y una contraseña
Te recomendamos guardar estos datos en algún sitio para que no los olvides

REGISTRAR

Estudiante:

 Usuario

 Contraseña

 Repita su contraseña

ACEPTAR

CANCELAR



Luego de llenar los campos, presionas el botón de aceptar

Portal Estudiantil — Menú Principal



Inicio

Procesos

Consultas

Reportes

Salir



Si deseas salir de tu cuenta del Portal, puedes hacerlo desde aquí


¿Necesitas ayuda? Contáctanos  

Este es el menú principal del Portal Estudiantil
Aquí podrás hacer uso de las distintas funciones

Bienvenido al Portal del Estudiante

Portal Estudiantil — Consultar Pagos

[Inicio](#)[Procesos](#)[Consultas](#)[Reportes](#)[Salir](#)[Pagos realizados](#)[Notas](#)[Materias pendiente](#)

¿Necesitas ayuda? Contáctanos  

Pagos Procesados

Fecha	Recibo	Descripción	Monto
-------	--------	-------------	-------

Pagos en línea

Fecha	Recibo	Descripción	Monto	
-------	--------	-------------	-------	--

Aquí podrás consultar tus pagos en UNIR

Portal Estudiantil — Consultar Notas

[Inicio](#)[Procesos](#)[Consultas](#)[Reportes](#)[Salir](#)[Pagos realizados](#)[Notas](#)[Materias pendiente](#)

¿Necesitas ayuda? Contáctanos  

SELECCIONE UNA OPCIÓN

PERIODO

2017-2N



ACEPTAR

Aquí podrás consultar tus notas finales de un periodo
Simplemente selecciona el periodo que deseas consultar y presiona el botón aceptar

Portal Estudiantil — Consultar Materias Pendientes



Inicio

Procesos

Consultas

Reportes

Salir

Pagos realizados

Notas

Materias pendientes

¿Necesitas ayuda? Contáctanos  

Aquí puedes consultar todas las materias de la carrera que estás cursando
Materias Pendientes Podrás visualizar cuales son las materias que has aprobado y las que faltan por aprobar

Materia	Código	
Lapso: 1		
Educación Física y Deportes	5DP11	APROBADA
Etica y Desarrollo Personal	5ET31	APROBADA
Inglés Técnico I	5ID11	APROBADA
Lenguaje y Comunicación	5ID31	APROBADA
Algebra Lineal	5ME21	APROBADA
Matemática I	5ME31	APROBADA
Técnicas de Programación	5TP31	APROBADA
Introducción a la Computación	5CP31	APROBADA
Lapso: 2		
Desarrollo Ambiental y Sustentable	5EA31	APROBADA
Electrónica Digital	5EL31	APROBADA

Portal Estudiantil — Horarios

[Inicio](#)[Procesos](#)[Consultas](#)[Reportes](#)[Salir](#)[Horarios](#)

¿Necesitas ayuda? Contáctanos  

SELECCIONE UNA OPCIÓN

PERIODO

2017-2N



ACEPTAR

CANCELAR

GENERAR PDF

Aquí podrás consultar tus horarios de clase por periodo
Simplemente selecciona el periodo que desees consultar y presionas el botón aceptar

Portal Estudiantil — Pagos



Inicio

Procesos

Consultas

Reportes

Salir

Pagar

Inscripciones

¿Necesitas ayuda? Contáctanos  

Qué desea pagar?

+ AGREGAR

Aquí podrás realizar pagos a UNIR

Portal Estudiantil — ¿Cómo realizar un pago?

Inicio

AGREGAR

Para realizar un pago, primero debes seleccionar lo que deseas pagar

Tipo pago:

Deuda

Detalle:

Cuota - 2.00

+ AGREGAR

Luego debes presionar el botón agregar para continuar

Todos los Derechos Reservados. Instituto Universitario de Tecnología Readic - UNIR. Rif J-30001989-6 © 2016

CERRAR

ayuda? Contáctanos


Portal Estudiantil — ¿Cómo realizar un pago?

[Inicio](#)[Procesos](#)[Consultas](#)[Reportes](#)[Salir](#)

¿Necesitas ayuda? Contáctanos  

Qué desea pagar?

+ AGREGAR

#	Tip. Pago	Referencia	Monto	
1	Deuda	Cuota	2.00	 RETIRAR
Total:			2.00	

⇒ PAGAR

Luego de verificar lo que has seleccionado, presiona el botón pagar

Portal Estudiantil — ¿Cómo realizar un pago?

[Inicio](#)[Procesos](#)[Consultas](#)[Reportes](#)[Salir](#)

Si por algún motivo no puedes continuar con el pago
Puedes cancelar el proceso aquí

¿Necesitas ayuda? Contáctanos  

 DESHACER PAGO

Ahora debes seleccionar tu método de pago de preferencia

Con que desea pagar ?

Total a pagar: 2.00



NOTA: El botón UNIR es para aquellos estudiantes que realizaron su pago previo a través de la taquilla de cobranza o aquellos que realizaron el pago previo por transferencia bancaria

Portal Estudiantil — ¿Cómo realizar un pago? (Saldo a Favor) 1/1



Los pagos con “saldo a favor” es cuando el estudiante realizó su pago previo a través de una taquilla de cobranza de UNIR o a través de una previa transferencia bancaria, recuerda reportar esta transferencia a través del correo electrónico institucional de pagos según tu sede: Centro (admon.pagoscentro@unir.edu.ve) / 5 De Julio (admon.pagos@unir.edu.ve) / Cabimas (cajapagos.cabimas@unir.edu.ve).

Pagar Saldo Favor

Total a pagar: 2.00

Saldo disponible: 0

⇒ **REALIZAR PAGO**

Nota: Los pagos por saldo a favor son validados automáticamente.

Si posees saldo a favor suficiente para realizar tu pago, seleccionas el botón **SALDO A FAVOR**, luego seleccionas **REALIZAR PAGO**, automáticamente el sistema te lo descontará y ya tu pago estaría completado exitosamente.

Portal Estudiantil — ¿Cómo realizar un pago? (Botón Banesco) 1/3



Pagar Botón Banesco

Total a pagar: 2.00



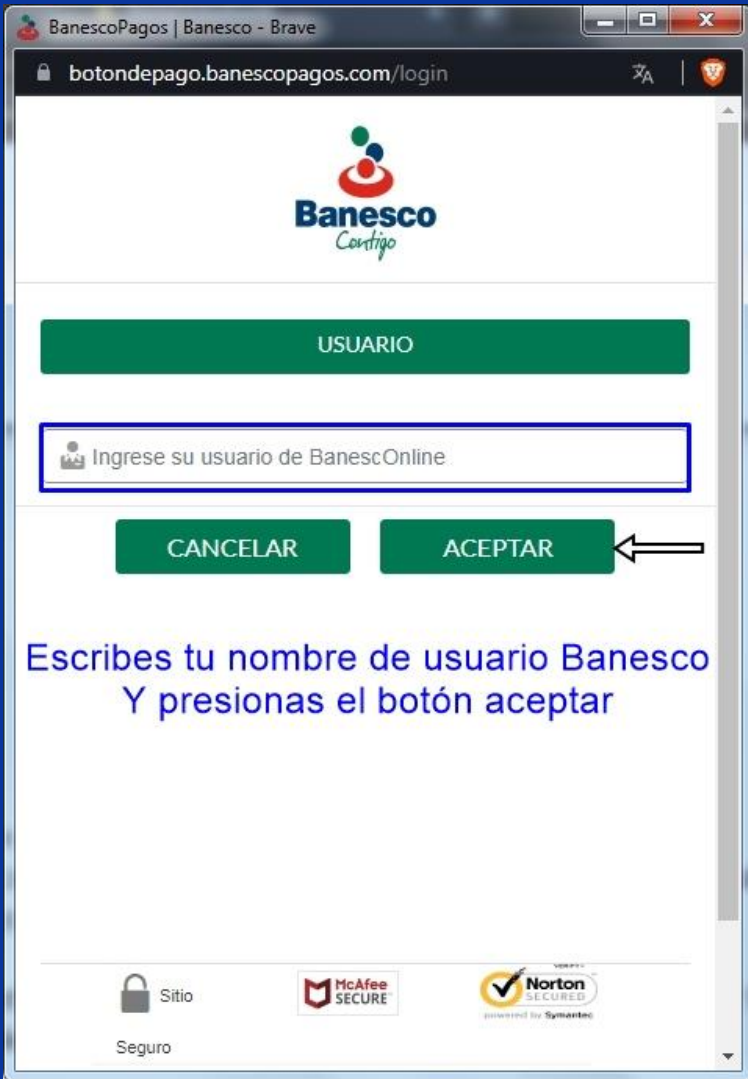
Nota: Los pagos hechos por medio de Banesco se verifican automáticamente cada 30 minutos, para verificar inmediatamente su pago luego de ser realizado puede verificarlo [aquí](#)



“si no verificas el pago no podrás ver tu horario y culminar la inscripción”.

Para pagar a través de Banesco, debes presionar el botón **BanescoPagos**, tal y como se detalla en la imagen.

Portal Estudiantil — ¿Cómo realizar un pago? (Botón Banesco) 2/3



banescompagos.com/login

Banesco
Contigo

USUARIO

Ingrese su usuario de BanescoOnline

CANCELAR ACEPTAR

Escribes tu nombre de usuario Banesco
Y presionas el botón aceptar

Sitio Seguro

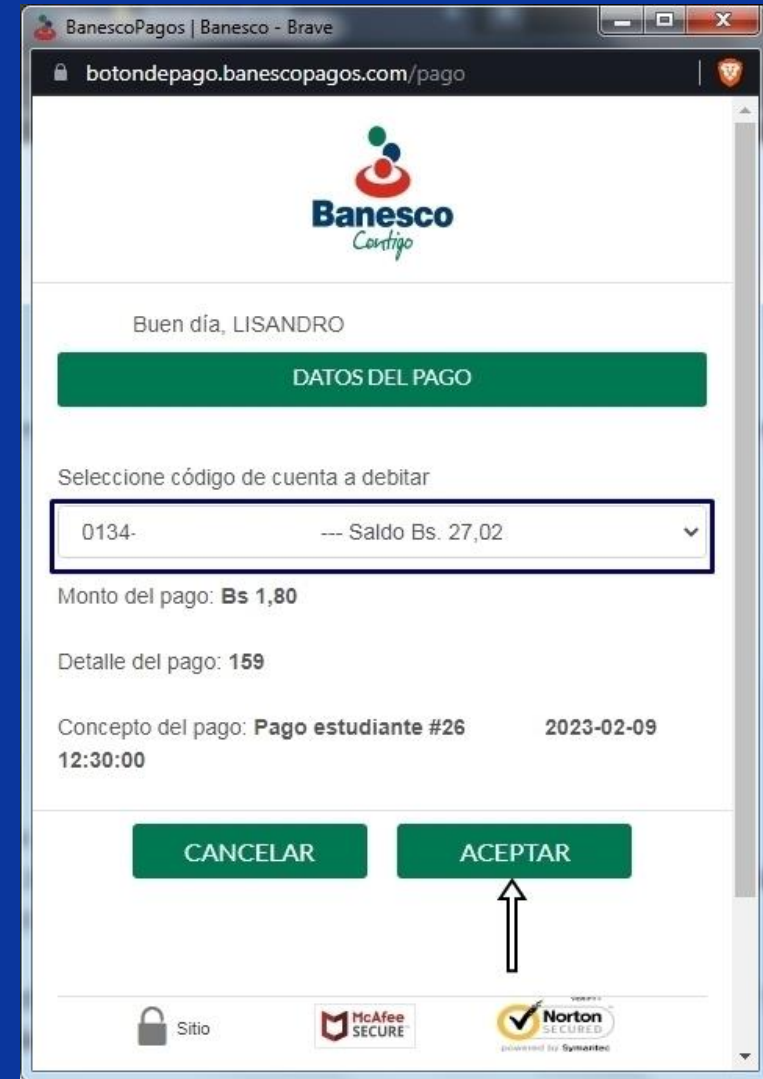
McAfee SECURE

Norton SECURED powered by Symantec

Seguidamente se abrirá la ventana del banco Banesco, donde ingresarás el nombre de usuario que tienes registrado en su portal, tal y como se refleja en la imagen de la izquierda.

Posteriormente, te pedirá que respondas tus preguntas de seguridad y luego te solicitará la contraseña de tu cuenta Banesco.

Luego de haber ingresado tu contraseña, te saldrá una nueva ventana (imagen de la derecha), donde podrás observar los detalles del pago. Allí deberás seleccionar tu cuenta a debitar y presionar el botón aceptar.



banescompagos.com/pago

Banesco
Contigo

Buen día, LISANDRO

DATOS DEL PAGO

Seleccione código de cuenta a debitar

0134- --- Saldo Bs. 27,02

Monto del pago: Bs 1,80

Detalle del pago: 159

Concepto del pago: Pago estudiante #26 2023-02-09 12:30:00

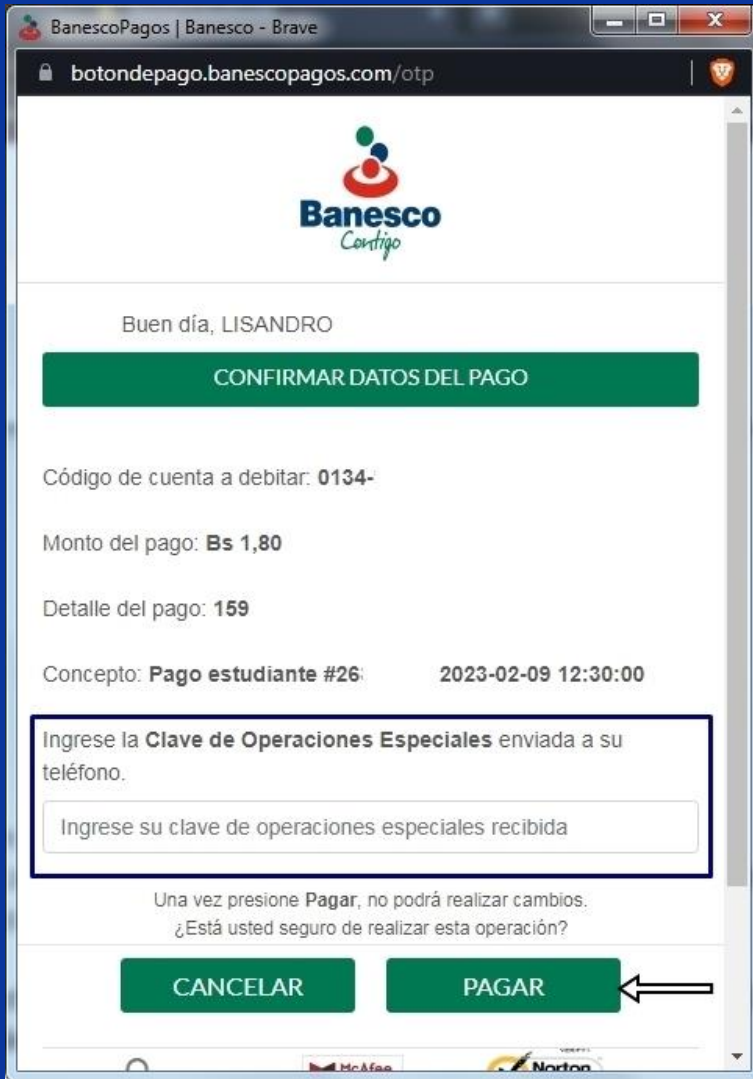
CANCELAR ACEPTAR

Sitio Seguro

McAfee SECURE

Norton SECURED powered by Symantec

Portal Estudiantil — ¿Cómo realizar un pago? (Botón Banesco) 3/3



The screenshot shows the BanescoPagos portal interface. At the top, the Banesco logo is displayed. Below it, a green button labeled "CONFIRMAR DATOS DEL PAGO" is visible. The page displays the following information: "Buen día, LISANDRO", "Código de cuenta a debitar: 0134-", "Monto del pago: Bs 1,80", "Detalle del pago: 159", and "Concepto: Pago estudiante #26: 2023-02-09 12:30:00". A text box prompts the user to "Ingrese la Clave de Operaciones Especiales enviada a su teléfono." Below this is a text input field with the placeholder "Ingrese su clave de operaciones especiales recibida". At the bottom, there are two green buttons: "CANCELAR" and "PAGAR". A white arrow points to the "PAGAR" button.

Por último, tendrás que colocar el código de seguridad que te enviarán a tu celular por medio de un mensaje de texto o a tu correo electrónico asociado a tu cuenta Banesco.

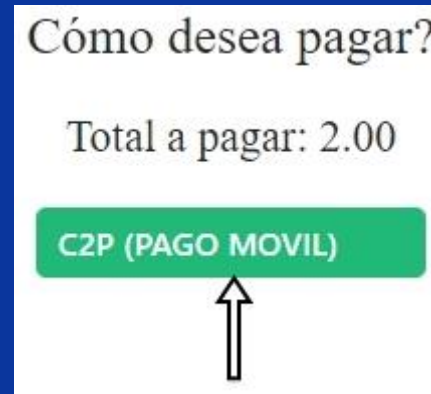
Después de haberlo ingresado, simplemente presionas el botón pagar tal y como se detalla en la imagen de la izquierda.

Luego de haber realizado el pago, la ventana de BanescoPagos se cerrará automáticamente y deberás clicar el enlace que se muestra en la parte inferior del portal para verificar tu pago, tal y como se muestra en la siguiente imagen:



The screenshot shows a confirmation screen titled "Pagar Botón Banesco". It displays "Total a pagar: 2.00" and a green button labeled "BanescoPagos". Below this, a note states: "Nota: Los pagos hechos por medio de Banesco se verifican automáticamente cada 30 minutos, para verificar inmediatamente su pago luego de ser realizado puede verificarlo [aquí](#)". A white arrow points to the link "aquí". At the bottom, a warning message reads: "“si no verificas el pago no podrás ver tu horario y culminar la inscripción”".

Portal Estudiantil — ¿Cómo realizar un pago? (Botón Mercantil) 1/2



En UNIR también contamos con pago móvil Mercantil, aquí puedes realizar un pago móvil desde **cualquier banco que tú o algún conocido utilice**, para ello, debes presionar el botón **C2P (Pago Móvil)**, tal y como se detalla en la imagen de arriba.

Portal Estudiantil — ¿Cómo realizar un pago? (Botón Mercantil) 2/2

Pagar Botón Mercantil (PAGO MOVIL)

Total a pagar: 1.00

Teléfono recepción: 0414-6578121

Banco recepción: Mercantil

Tipo:

Número de teléfono

0424



Tú número celular afiliado a pago móvil

Tipo:

Número de identificación

V



Número de cédula de identidad, sin puntos

Banco origen

100% Banco

Banco afiliado a tu pago móvil



Clave

Clave dinámica otorgada por tu banco

CLAVE

Luego de llenar todos los campos
Debes seleccionar el botón realizar pago

REALIZAR PAGO

¿Cómo obtengo mi clave dinámica?

Portal Estudiantil — ¿Cómo realizar un pago? (Botón BNC 1) 1/2



Cómo desea pagar?

Total a pagar: 2.00

⇒ BNC PUNTO DE VENTA VIRTUAL

BNC PAGO MOVIL C2P

Si tú o algún conocido posee una tarjeta de debito de BNC o una tarjeta de crédito Visa o MasterCard, puedes hacer uso de la primera opción **BNC PUNTO DE VENTA VIRTUAL**, tal y como se detalla en la imagen de arriba.

Portal Estudiantil — ¿Cómo realizar un pago? (Botón BNC 1) 2/2

BNC Punto de Venta Virtual

Total a pagar: 2.00

Banco recepción: BNC

Selecciona tipo de tarjeta →

Tipo Tarjeta:

Debito Maestro ▾

No. Tarjeta

Número de la tarjeta

Fecha expiración tarjeta →

fecha Expiración:

MMAAAA

Nombre Tarjetahabiente

Nombre completo del propietario de la tarj.

Si es tarjeta de crédito
Elije "Principal" →

Tipo Cuenta:

20-Corriente ▾

CVV

999

Clave Pin

9999

←

Código reverso de la tarjeta

Tipo:

V ▾

Número de identificación

Número de cédula de identidad, sin puntos

←

Clave de cajero (tarjeta de débito)
Clave 0000 ó 1111 (tarjeta de crédito)

Luego de llenar los campos, presiona realizar pago

REALIZAR PAGO

←

Portal Estudiantil — ¿Cómo realizar un pago? (Botón BNC 2) 1/2



Cómo desea pagar?

Total a pagar: 2.00

BNC PUNTO DE VENTA
VIRTUAL

⇒ BNC PAGO MOVIL C2P

O en cambio, si deseas realizar un pago móvil, también puedes hacerlo a nuestra cuenta bancaria BNC, puedes realizarlo desde **cualquier banco que tú o algún conocido utilice**, para ello, debes presionar el botón **BNC PAGO MÓVIL C2P**, tal y como se detalla en la imagen de arriba.

Portal Estudiantil — ¿Cómo realizar un pago? (Botón BNC 2) 2/2

BNC C2P Pago Móvil

Total a pagar: 2.00

Banco recepción: BNC

Tipo

Número de teléfono

0412



Tú número celular afiliado a pago móvil

Tipo

Número de identificación

V



Número de cédula de identidad, sin puntos

Banco origen

Banesco

Banco afiliado a tu pago móvil



Clave

Clave dinámica otorgada por tu banco

CLAVE

Luego de llenar todos los campos
Debes seleccionar el botón realizar pago

REALIZAR PAGO

¿Cómo obtengo mi clave dinámica?

Portal Estudiantil — ¿Cómo realizar un pago? (Botón BDV) 1/6



Si tú o algún conocido posee una tarjeta de debito del BDV o una tarjeta de crédito Visa o MasterCard, puedes hacer uso de la opción **PAGO VENEZUELA**, tal y como se detalla en la imagen de arriba.

Portal Estudiantil — ¿Cómo realizar un pago? (Botón BDV) 2/6

[Inicio](#)[Procesos](#)[Consultas](#)[Reportes](#)[Salir](#)

¿Necesitas ayuda? Contáctanos  

Pagar Botón Venezuela

Total a pagar: 2.00

Nota: Para realizar pagos mediante la plataforma se solicitara la información necesaria.

Tipo:

Número de teléfono

0424



Tú número celular afiliado al Banco de Vzla

Tipo:

Número de identificación

v



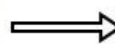
Número de cédula de identidad, sin puntos

Correo relacionado al banco

Correo electrónico afiliado al Banco de Venezuela

Luego de llenar todos los campos


Debes seleccionar el botón pagar




PAGAR

Portal Estudiantil — ¿Cómo realizar un pago? (Botón BDV) 3/6


BiopagoBDV



Método de pago a utilizar



Banco de Venezuela



Crédito Otros bancos

En esta ventana seleccionarás de qué forma deseas cancelar

Si desde el monto de tu cuenta del banco

O desde una tarjeta de crédito

Aquí podrás observar los detalles de tu pago

Resumen

Tu compra: Pago #304

Descripción: Pago estudiante #26: 2023-11-22 06:33:00

Nº de factura: 304

Tu identificación: V-12345678

Total a pagar: Bs 2,00





© -

Portal Estudiantil — ¿Cómo realizar un pago? (Botón BDV) 4/6

BiopagoBDV

BDV Banco de Venezuela

← Tipo de de cuenta

 Cta. de Ahorro	 Cta. Corriente
 Crédito Visa	 Crédito Mastercard

Resumen

Tu compra: Pago #304

Descripción: Pago estudiante #26 2023-11-22
06:33:00

Nº de factura: 304

Tu identificación: V-12345678

Método de pago: Banco de Venezuela

Total a pagar: **Bs 2,00**

Si deseas pagar descontando el monto de tu cuenta BDV
Deberás seleccionar qué tipo de cuenta posees

Portal Estudiantil — ¿Cómo realizar un pago? (Botón BDV) 6/6

BiopagoBDV

← Método de autenticación

123

SMS

↑

Luego deberás seleccionar el botón SMS

El cual te enviará un código secreto a tu celular afiliado al BDV

Ese código deberás ingresarlo acá para poder aprobar el pago

Resumen

Tu compra: Pago #304

Descripción: Pago estudiante #26

2023-11-22 06:33:00

Nº de factura: 304

Tu identificación: V-12345678

Método de pago: Banco de Venezuela

Tipo de cuenta: Cta. de Ahorro

Total a pagar:

Bs 2,00

Luego, el banco te redireccionará al Portal Estudiantil y tu pago ya estará finalizado


Portal Estudiantil — ¿Cómo realizar un pago? (Botón BDV) 5/6

BiopagoBDV

BDV Banco de Venezuela

← Tarjeta de crédito

Complete la información de su tarjeta de crédito



Número de tarjeta

Nombre como figura en la tarjeta

Expiración

MM/AA

CVV

Resumen

Tu compra: Pago #304

Descripción: Pago estudiante #26: 2023-11-22 06:33:00

Nº de factura: 304

Tu identificación: V-12345678

Método de pago: Crédito Otros bancos

Tipo de cuenta: Otro Banco

Total a pagar:

Bs 2,00

Si es desde una tarjeta de crédito deberás llenar los datos de tu tarjeta y finalmente presionar el botón continuar


Cancelar

Continuar

Portal Estudiantil — Pago Finalizado

[Inicio](#)[Procesos](#)[Consultas](#)[Reportes](#)[Salir](#)

¿Necesitas ayuda? Contáctanos  

Intención de pago aprobada [Regresar](#), [Recibo PDF](#). 

En este paso tu pago ya está completado
Podrás visualizar tu recibo o comprobante presionando en "Recibo PDF"

Portal Estudiantil — Inscripciones 1/3

[Inicio](#)[Procesos](#)[Consultas](#)[Reportes](#)[Salir](#)[Pagar](#)[Inscripciones](#)

En esta sección podrás realizar tu inscripción en línea

¿Necesitas ayuda? Contáctanos  

Arma tu horario a tu gusto fácil y rápido.
Carrera: Informática.

#	Código	Materia	U/C	Trimestre	Sección
1	5EA31	Desarrollo Ambiental y Sustentable	3	2	Ninguna ▾
2	5EL31	Electrónica Digital	3	2	Ninguna ▾
3	5ID14	Inglés Técnico II	1	2	Ninguna ▾
4	5ME34	Física Aplicada	3	2	Ninguna ▾
5	5ME35	Matemática II	3	2	Ninguna ▾
6	5TP21	Estructura y Procesamiento de Datos	2	2	Ninguna ▾
7	5TP32	Programación I	3	2	Ninguna ▾

Primero, deberás incluir las materias que desees cursar

Unid Cred: 0 / 21 | Cant Materias: 0

Recuerda que hay un límite de UC para inscribir

[GUARDAR](#)[Hora](#)[Lunes](#)[Martes](#)[Miércoles](#)[Jueves](#)[Viernes](#)[Sábado](#)[Domingo](#)

Portal Estudiantil — Inscripciones 2/3

Nota: Si te has equivocado con tu horario y deseas modificarlo, puedes hacerlo haciendo clic en el botón **“Construir Horario”**. Esta opción solo podrás utilizarla antes de usar tu plan de pago, es decir, antes de clicar en el botón **“Usar”**. Si necesitas realizar una modificación de horario y ya usaste tu plan de pago, debes contactar a Control de Estudios a través del correo electrónico institucional según tu sede: Centro y 5 De Julio (control.estudios@unir.edu.ve) / Cabimas (control.estudioscab@unir.edu.ve).

Selecciona tu plan de pago mas conveniente para el periodo académico 2023-1N.

Costo U/C: 10,00


Ahora debes seleccionar tu plan de pago a pagar para formalizar tu inscripción

CONSTRUIR HORARIO

Plan de pago	Cuotas	Monto Inicial		↓
Plan de pago nuevo 2023	5	751,60	DETALLE	USAR

Ya casi estamos listos solo falta realizar tu pago

puedes hacer tu pago aqui.



REALIZAR PAGO

Portal Estudiantil — Inscripciones 3/3

The screenshot displays the UNIR Student Portal interface. At the top left is the UNIR logo (Instituto Universitario de Tecnología Ríadec). The navigation bar includes links for Inicio, Procesos, Consultas, Reportes, and Salir. The 'Procesos' link is highlighted with a white border. A dropdown menu is open under 'Procesos', showing 'Pagar' and 'Inscripciones'. An arrow points from the 'Procesos' link to the 'Inscripciones' option. In the top right corner, there is a link '¿Necesitas ayuda? Contáctanos' followed by an information icon and a settings icon. The main content area has the heading 'Qué desea pagar?' and a green button labeled '+ AGREGAR' with an arrow pointing to it. Below this, the text 'Aquí podrás realizar pagos a UNIR' is displayed. At the bottom left, a URL is shown: <https://portalestudiantil.unir.edu.ve/Pagos/tipopago>.

Por último deberás realizar el pago de tu inscripción, tal y como se detalla en la diapositiva número 14 en adelante.

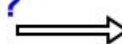
Portal Estudiantil — ¿Necesitas más ayuda?



Inicio

Registro

¿Necesitas más ayuda?
Escribenos por aquí



¿Necesitas ayuda? Contáctanos 

¡Te responderemos lo más pronto posible!

SERVICIO ESTUDIANTIL

En este sitio web podrás beneficiarte de funciones como:

Pagos de inscripción y cuotas.
Consulta de notas por periodo.
Consulta de pagos realizados.
Consulta de horarios por periodo.
Y más...!

PROCESO DE INSCRIPCIÓN (RESIDENTES EN VENEZUELA)

Nuevo ingreso regular, **se inscriben a través del correo**
inscribir.nuevos.regulares@unir.edu.ve

Reincorporación, **se inscriben a través del correo**
inscribir.reincorporacion@unir.edu.ve

Alumnos regulares del 6to semestre, **se inscriben a través del**
correo control.estudios@unir.edu.ve

Si no estás registrado clic [aquí](#)

[¿Olvido su contraseña?](#)

ACEPTAR

CANCELAR

¡Síguenos!



PORTAL ESTUDIANTIL

INTRO

<https://www.unir.edu.ve/>